



Årsrapport 2009

En sammenstilling av årets begivenheter



Bilde: Småoksen som ble skutt av Midtlia jaktlag 27.september (foto: K. Ingdal)



Styret i 2009

Styret i Sollia Viltstellområde har i 2009 bestått av følgende:

Leder: Christian Mathiesen
Nestleder: Ole Sollien
Styremedlemmer: Roy Brænd, Terje Brænd og Hans Bondal
Sekretær / kasserer: Sollia Fjellstyre
Revisorer: Håkon Edvard Nettet og Ole Nordahl

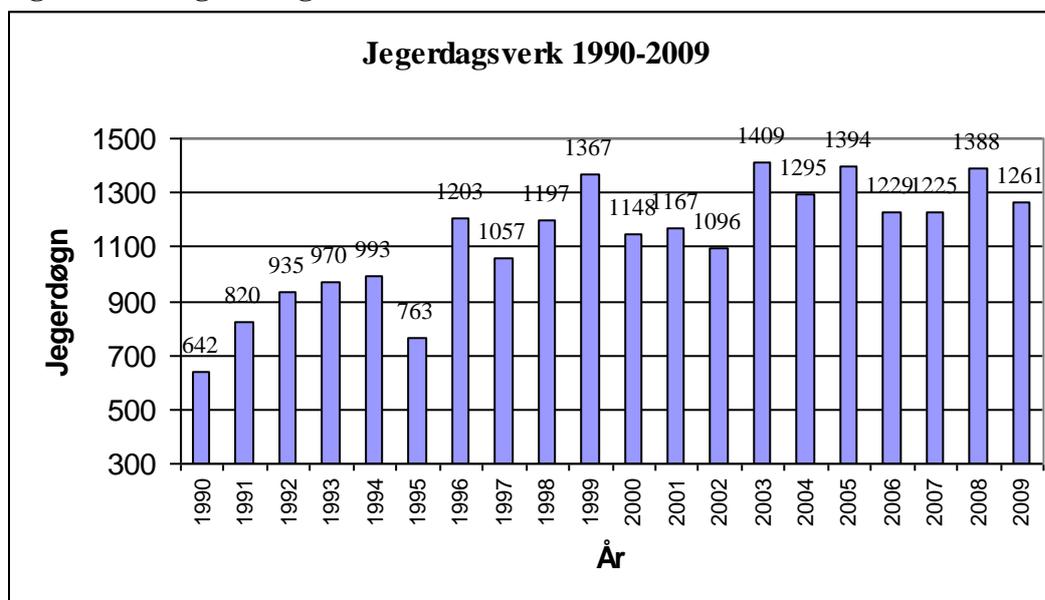
Sollia Viltstellområde har i 2009 stort sett fulgt opp med samme arbeidsoppgaver som tidligere år. Nytt av året er innsamling av kjever og livmødre av voksen skutt elg. Styret har i tillegg til årsmøtet hatt ett styremøte samt telefonkontakt.

Elg

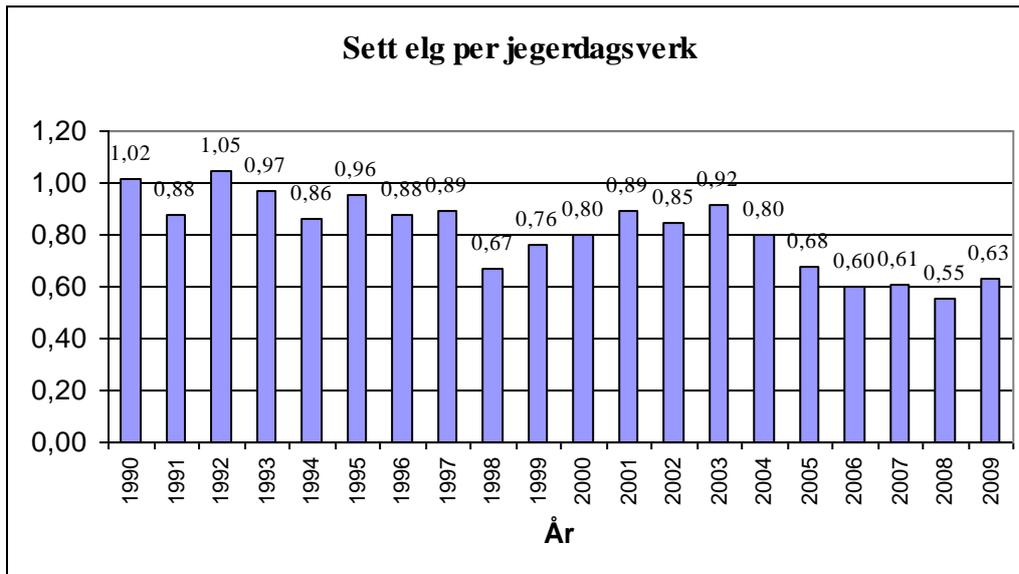
Kvote

Det var i år en kvote på 90 elg + 10 tilleggdyr, med fordeling 10 % fri okse, 45 % småokse (inntil 4 tagger), 35 % ku og 15 % kalv. Det ble delt ut kun ett tilleggdyr.

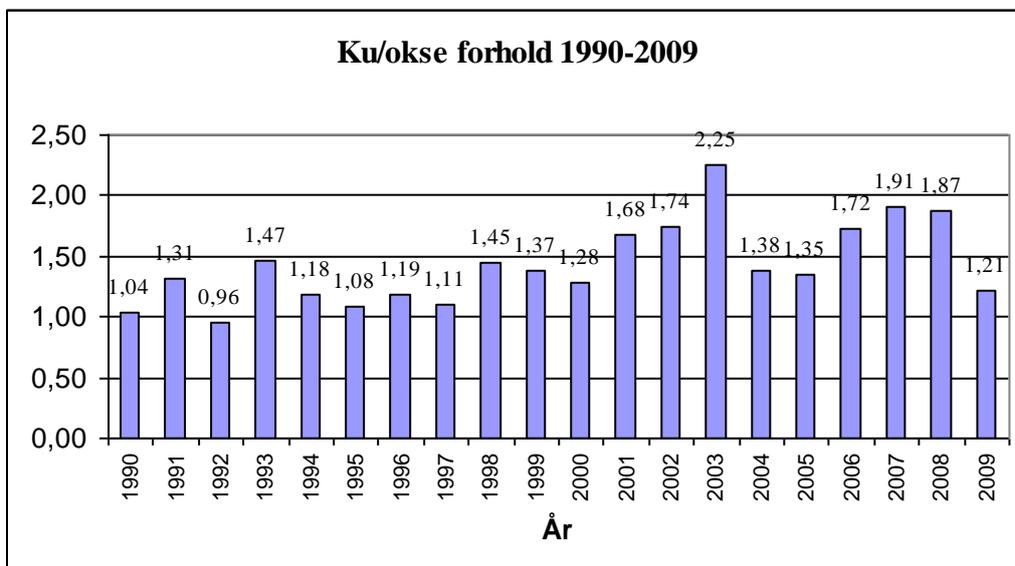
Jegerinnsats og sett elg



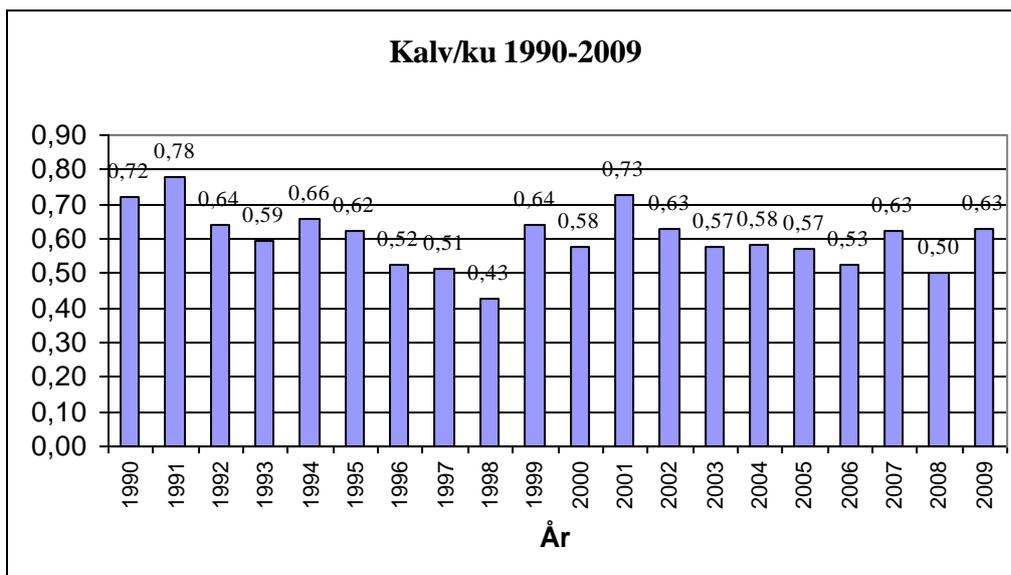
Figur 1: Antall jegerdagsverk 1990-2009.



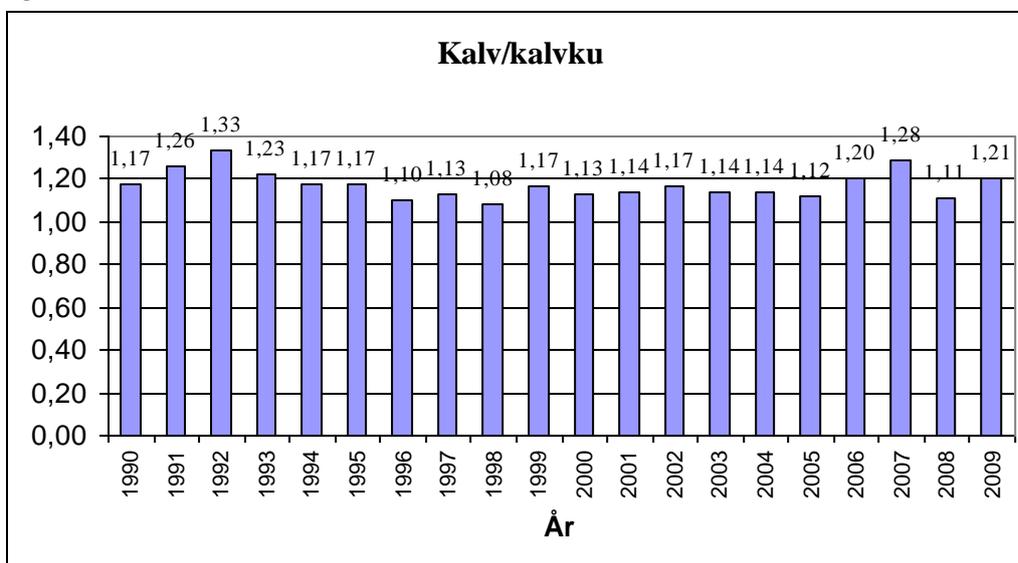
Figur 2: Sett elg pr jegerdagsverk Sollia viltstellområde 1990-2009.



Figur 3: Ku/okse forholdet i Sollia viltstellområde 1990-2009.



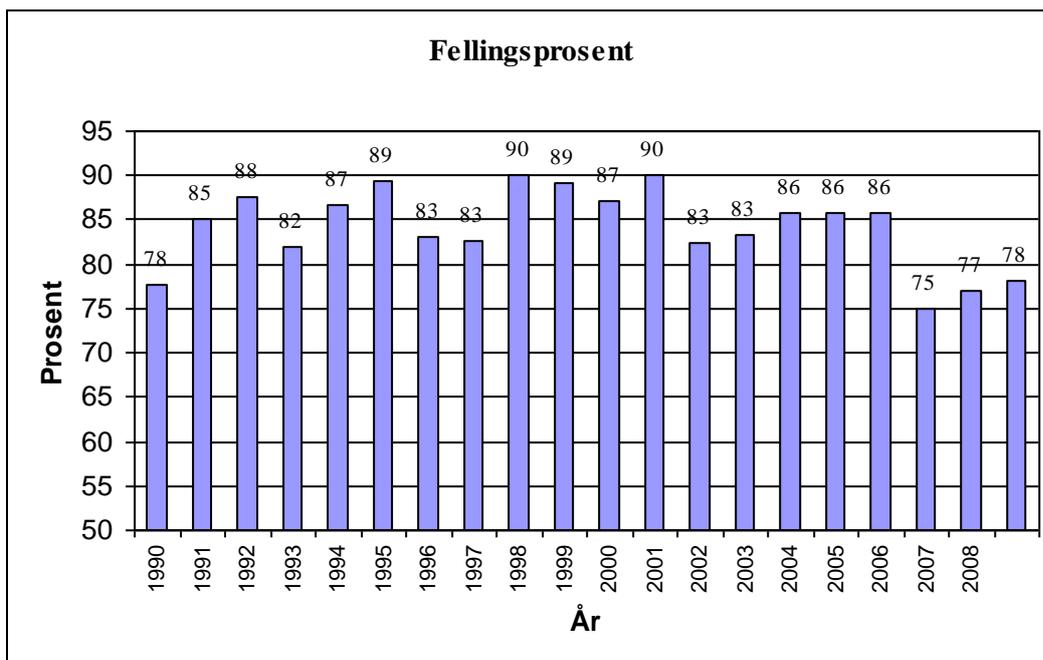
Figur 4: Kalv/ku forholdet i Sollia viltstellområde 1990-2009.



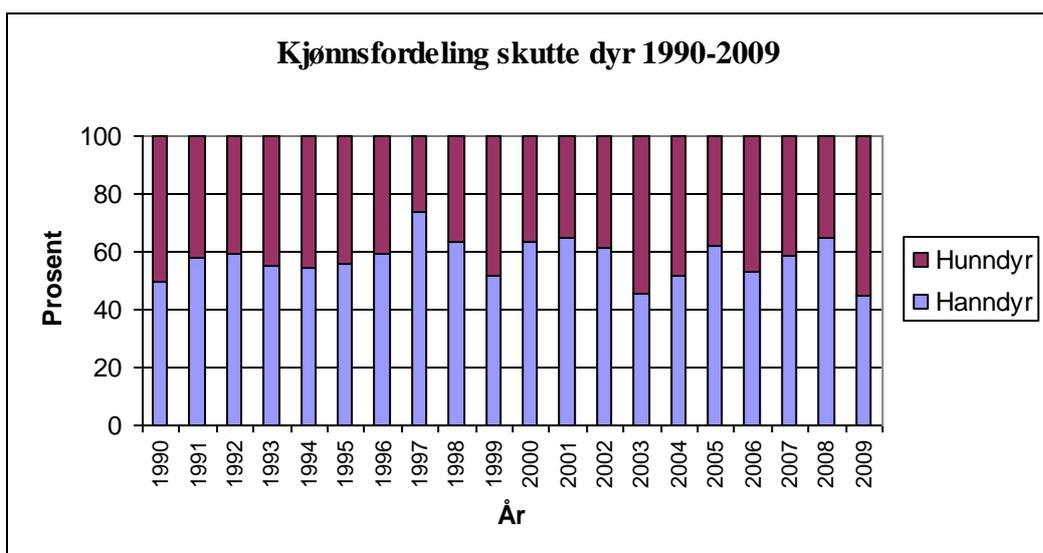
Figur 5: Kalv/kalvku forholdet i Sollia viltstellområde 1990-2009.

Fellingsresultater

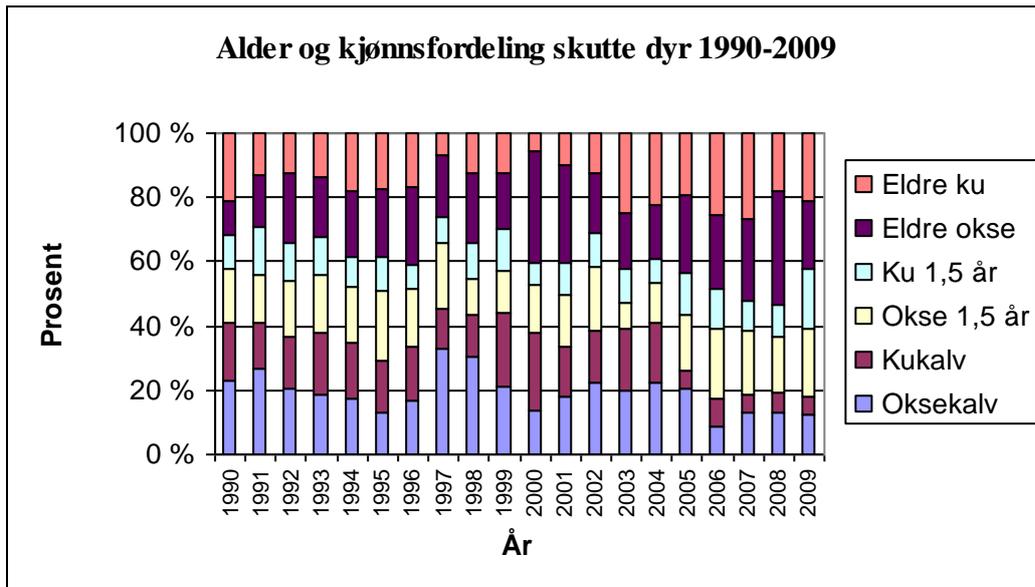
Det ble felt totalt felt 71 av 91 utdelte elg, dvs. en fellingsprosent på 78 %. Dette er en liten oppgang fra i fjor. Også i år ble jakttiden utvidet til 23. desember. På grunn av at snøen kom og ble liggende allerede 3. oktober, ble det etter hvert tunge jaktforhold.



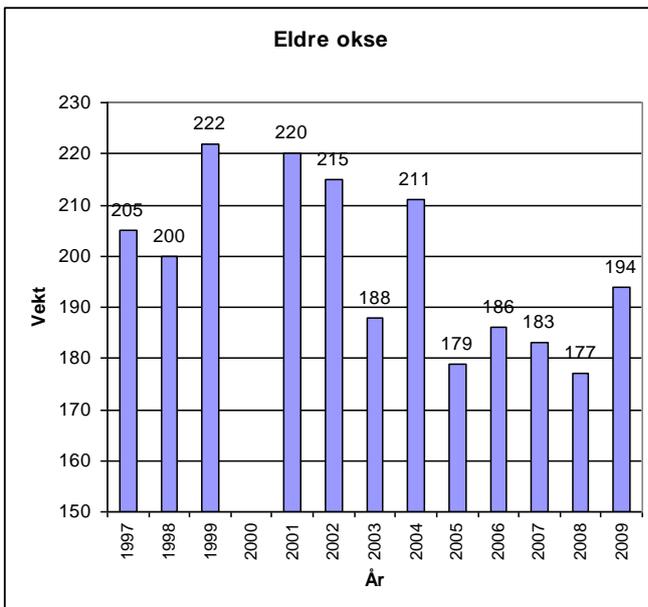
Figur 6: Fellingsprosent elg Sollia viltstellområde 1990-2009.



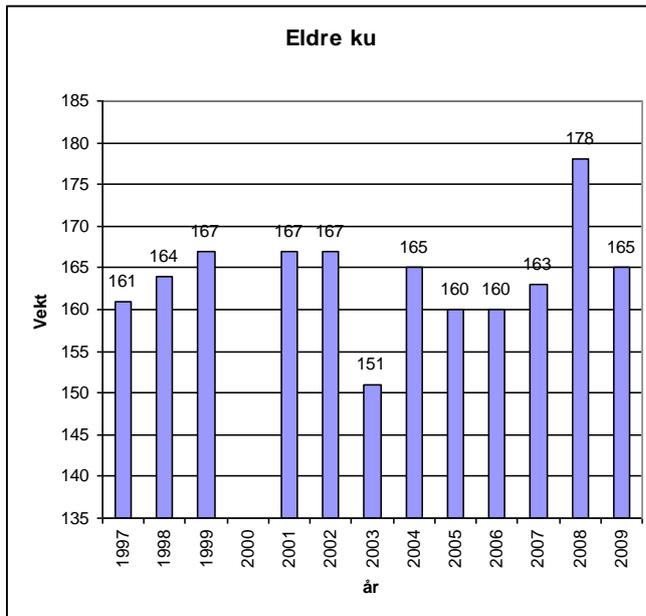
Figur 7: Kjønnsfordeling på skutte dyr i Sollia viltstellområde 1990-2009.



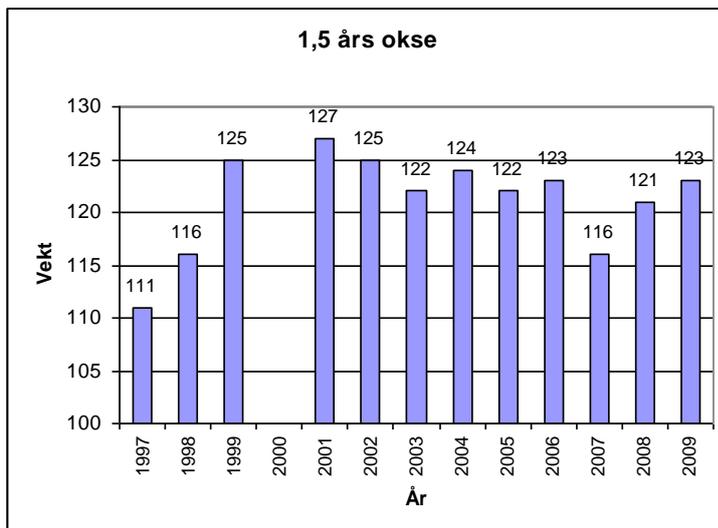
Figur 8: Kjønn og aldersfordeling på skutte dyr i Sollia viltstellområde 1990-2009.



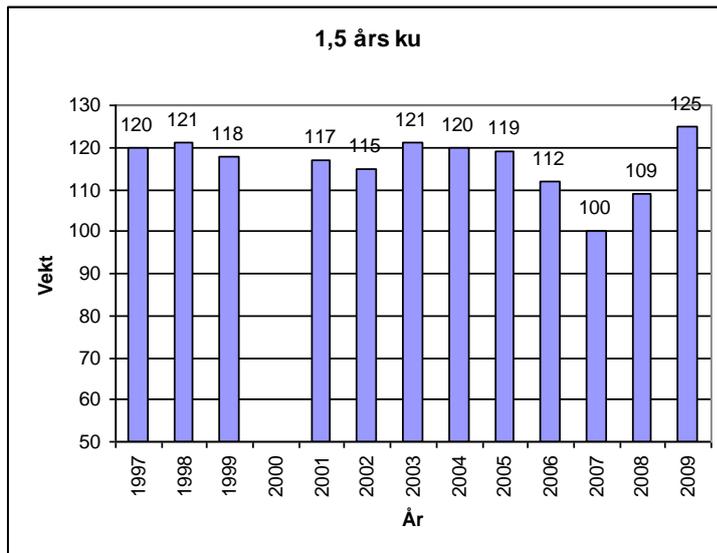
Figur 9: Vektutvikling eldre okse 1997-2009



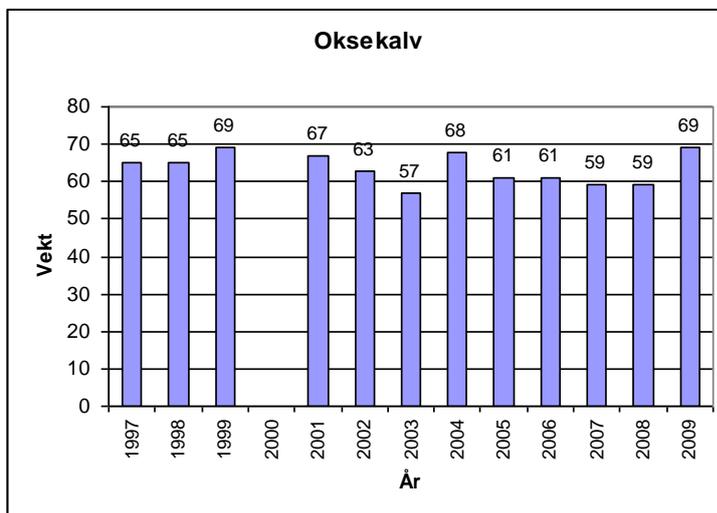
Figur 10: Vektutvikling eldre ku 1997-2009



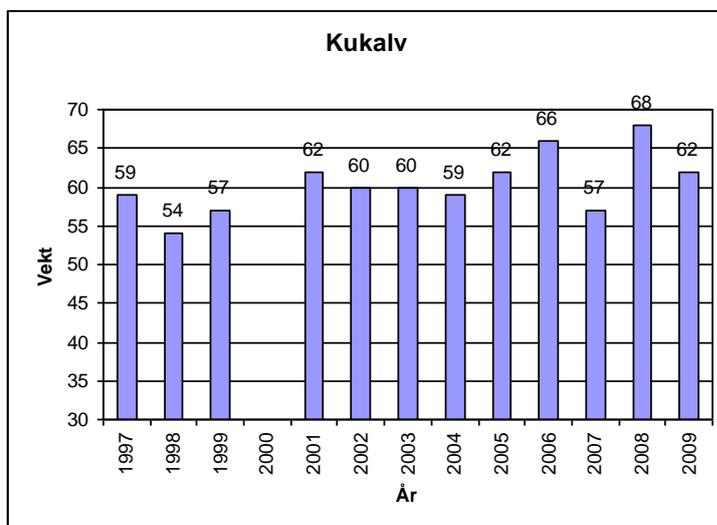
Figur 11: Vektutvikling 1,5 års okse 1997-2009



Figur 12: Vektutvikling 1,5 års ku 1997-2009



Figur 13: Vektutvikling oksekalv 1997-2009



Figur 14: Vektutvikling kukalv 1997-2009



Totalt sett synes elgjakta å ha foregått i henhold til gjeldende regler. Det ble i 2009 utført 5 ettersøk, hvor elgen ble friskmeldt / ikke funnet i 4 av tilfellene. Det ble ikke gjort feilfellingene dette året. Sett-elg skjemaene ble i det store og hele rapportert inn i tide og korrekt utfylt av alle jaktlag. Presiserer at det er svært viktig å fylle ut skjemaene så korrekt og nøyaktig som mulig. Når det gjelder innsamlingen av kjever og livmødre må merking av *hver enkelt del* merkes grundig med all informasjon.

Rådyr

Rådyrbestanden er i enkelte områder innenfor viltstellområdet god, men i andre områder er den totalt fraværende. Av en kvote på 20 dyr, ble det felt 3 rådyr i 2009.

Hjort

Kvoten for 2009 var 5 dyr (1 kalv, 2 eldre hanndyr og 2 fri dyr). Det ble felt 1 hjort i 2009, en spissbukk. Det ble observert flere hjorter, både før, i og etter jakta. Det er også observert hjort i Sollia i vinter.

Bever

Beverjakta følger driftsplanen for 2008-2010, hvor Viltstellområdet har en kvote på 10 dyr. Det ble i 2009 felt 5 bever.

Rovvilt

Det ble i 2009 utbetalt 3900,- (1/4 av 15600,-) i fangstpremier for jaktseasonen 2008/2009.

Tabell 1: Utbetalingsgrunnlag for felt rovvilt sesongen 2008/2009.

Type	Rev	Kråke	Ravn	Mår	Røyskatt	Mink	Skjære
Antall	35	2	2	2	2	0	0

Regnskap

Regnskapet for 2009 viser innkomne midler på 36739,- og utgifter på 45370,-. Dette gir et underskudd på 8666,-. Dette tilsvarer omtrent administrasjonsavgiften som styret besluttet å kutte ut i 2009.

Sollia Viltstellområde vil også i år takke skytterlaget for deres arrangement i forbindelse med jaktfeltskytingene. Dette håper vi at fortsetter, slik at jegerne våre får verdifull trening for jakta tar til.

Sollia mars 2010

Styret



Vedlegg 1: Oversikt over jegerinnsats og sett elg 1990-2009

Sollia	År	Antall jegerdøgn	ANTALL DYR SETT				ANTALL DYR SKUITT				Sett elg/ jegerd															
			Kalv	Okse	Ku/ku	Ku/1	Ku/2	Ukj.	Sum	HANN		HUNN														
										0,5		1,5 2+	0,5	1,5 2+												
1990	642	0	181	96	20	146	652	15	11	7	33	12	7	14	33	1,02										
1991	820	0	182	110	38	115	721	23	13	14	50	12	13	11	36	0,88										
1992	935	10	321	108	39	156	980	22	18	23	63	17	13	13	43	1,05										
1993	970	5	230	174	131	32	170	937	20	20	20	60	21	13	15	49	0,97									
1994	993	4	253	131	142	25	105	852	18	18	21	57	18	10	19	47	0,86									
1995	763	4	219	108	18	125	729	10	16	16	42	12	8	13	33	0,96										
1996	1203	2	309	160	15	188	1056	14	15	20	49	14	6	14	34	0,88										
1997	1057	2	292	129	17	166	946	30	19	18	67	11	7	6	24	0,89										
1998	1197	5	222	194	122	5	117	797	30	11	22	63	13	11	12	36	0,67									
1999	1367	0	265	166	164	182	1045	21	13	17	51	22	13	12	47	0,76										
2000	1148	7	257	154	15	140	918	10	11	26	47	18	5	4	27	0,80										
2001	1167	0	230	140	212	34	141	1037	18	16	30	64	15	10	10	35	0,89									
2002	1096	7	201	162	25	162	931	23	20	19	62	15	10	12	37	0,85										
2003	1409	9	227	232	26	263	1293	25	10	22	57	24	13	31	68	0,92										
2004	1295	7	262	176	167	18	200	1033	23	13	17	53	19	8	23	50	0,80									
2005	1394	6	260	173	120	15	95	742	21	18	22	61	7	11	24	42	0,68									
2006	1229	12	178	172	106	38	106	742	9	22	24	55	9	13	26	48	0,60									
2007	1225	3	155	152	106	38	106	742	10	15	19	44	4	7	20	31	0,61									
2008	1388	5	163	167	128	10	147	768	10	13	27	50	5	8	14	27	0,55									
2009	1261	8	222	129	21	138	798	9	15	15	39	4	13	15	32	0,63										
Tot. ant. skute dyr		1990	66	86	106	109	104	75	83	91	99	98	74	99	103	103	71	71								
Fordeling i % av felling		1991	12,8	12,3	13,8	18,3	17,3	16,9	6,6	12,1	12,2	5,4	10,1	12,1	24,8	23,3	25,2	18,2	21,1							
% eldre okse		1992	10,6	16,3	21,7	20,2	21,3	21,7	19,8	22,2	17,3	35,1	30,3	19,2	17,6	16,5	21,4	23,3	21,1							
% ungdyr		1993	27,3	30,2	29,2	30,3	26,9	32,0	25,3	28,6	22,2	26,5	31,1	26,3	30,3	18,4	20,4	28,2	34,0	29,3						
% kalv		1994	40,9	40,7	36,8	37,6	34,6	29,3	33,7	45,1	43,4	43,9	37,8	33,3	38,4	39,2	40,8	27,2	17,5	18,7						
% pilsokse av ungdyr:		1995	61,1	50,0	58,1	60,6	64,3	66,7	71,4	73,1	50,0	50,0	68,8	61,5	66,7	43,5	61,9	62,1	62,9	68,2						
% hann av ungdyr/kalv:		1996	57,8	59,0	57,1	54,1	56,3	56,5	59,2	73,1	63,1	49,3	47,7	57,6	63,2	48,6	57,1	68,4	58,5	69,4						
Ar		Kvote	Fellings %	Ku/okse	Kalv/ku	Kalv/kalvku	1990	1991	1992	1993	1994	1995	1996	1997	1998	1999	2000	2001	2002	2003	2004	2005	2006	2007	2008	2009
1990	85	78	1,04	0,72	1,17	1,17	1,04	75	83	91	99	98	74	99	103	103	71	71								
1991	101	85	1,31	0,78	1,26	1,26	18,3	17,3	16,9	6,6	12,1	12,2	5,4	10,1	12,1	24,8	23,3	25,2	18,2	21,1						
1992	121	88	0,96	0,64	1,33	1,33	20,2	21,3	21,7	19,8	22,2	17,3	35,1	30,3	19,2	17,6	16,5	21,4	23,3	21,1						
1993	133	82	1,47	0,59	1,23	1,23	26,9	32,0	25,3	28,6	22,2	26,5	31,1	26,3	30,3	18,4	20,4	28,2	34,0	29,3						
1994	120	87	1,18	0,66	1,17	1,17	34,6	29,3	33,7	45,1	43,4	43,9	37,8	33,3	38,4	39,2	40,8	27,2	17,5	18,7						
1995	84	89	1,08	0,62	1,17	1,17	64,3	66,7	71,4	73,1	50,0	50,0	68,8	61,5	66,7	43,5	61,9	62,1	62,9	68,2						
1996	100	83	1,19	0,52	1,10	1,10	56,3	56,5	59,2	73,1	63,1	49,3	47,7	57,6	63,2	48,6	57,1	68,4	58,5	69,4						
1997	110	83	1,11	0,51	1,13	1,13	104	75	83	91	99	98	74	99	103	103	71	71								
1998	110	90	1,45	0,43	1,08	1,08	18,3	17,3	16,9	6,6	12,1	12,2	5,4	10,1	12,1	24,8	23,3	25,2	18,2	21,1						
1999	110	89	1,37	0,64	1,17	1,17	20,2	21,3	21,7	19,8	22,2	17,3	35,1	30,3	19,2	17,6	16,5	21,4	23,3	21,1						
2000	85	87	1,28	0,58	1,13	1,13	26,9	32,0	25,3	28,6	22,2	26,5	31,1	26,3	30,3	18,4	20,4	28,2	34,0	29,3						
2001	110	90	1,68	0,73	1,14	1,14	34,6	29,3	33,7	45,1	43,4	43,9	37,8	33,3	38,4	39,2	40,8	27,2	17,5	18,7						
2002	120	83	1,74	0,63	1,17	1,17	64,3	66,7	71,4	73,1	50,0	50,0	68,8	61,5	66,7	43,5	61,9	62,1	62,9	68,2						
2003	150	83	2,25	0,57	1,14	1,14	56,3	56,5	59,2	73,1	63,1	49,3	47,7	57,6	63,2	48,6	57,1	68,4	58,5	69,4						
2004	120	86	1,38	0,58	1,14	1,14	104	75	83	91	99	98	74	99	103	103	71	71								
2005	120	86	1,35	0,57	1,12	1,12	18,3	17,3	16,9	6,6	12,1	12,2	5,4	10,1	12,1	24,8	23,3	25,2	18,2	21,1						
2006	120	86	1,72	0,53	1,20	1,20	20,2	21,3	21,7	19,8	22,2	17,3	35,1	30,3	19,2	17,6	16,5	21,4	23,3	21,1						
2007	100	75	1,91	0,63	1,28	1,28	26,9	32,0	25,3	28,6	22,2	26,5	31,1	26,3	30,3	18,4	20,4	28,2	34,0	29,3						
2008	100	77	1,87	0,50	1,11	1,11	34,6	29,3	33,7	45,1	43,4	43,9	37,8	33,3	38,4	39,2	40,8	27,2	17,5	18,7						
2009	91	78	1,21	0,63	1,2	1,2	64,3	66,7	71,4	73,1	50,0	50,0	68,8	61,5	66,7	43,5	61,9	62,1	62,9	68,2						



Vedlegg 2: Elgvekter 1997-2009

Årstall	Eldre okse	Eldre ku	1,5års okse	1,5års ku	Oksekalv	Kukalv	Sum
1997	205 (n=30)	161 (n=11)	111 (n=19)	120 (n=7)	65 (n=18)	59 (n=6)	136 (n=91)
1998	200 (n=30)	164 (n=13)	116 (n=11)	121 (n=11)	65 (n=22)	54 (n=12)	130 (n=99)
1999	222 (n=21)	167 (n=22)	125 (n=13)	118 (n=13)	69 (n=17)	57 (n=12)	136 (n=98)
2000							
2001	220 (n=30)	167 (n=10)	127 (n=16)	117 (n=18)	67 (n=15)	62 (n=15)	137 (n=99)
2002	215 (n=18)	167 (n=12)	125 (n=20)	115 (n=10)	63 (n=20)	60 (n=16)	122 (n=96)
2003	188 (n=22)	151 (n=31)	122 (n=9)	121 (n=13)	57 (n=26)	60 (n=24)	115 (n=125)
2004	211 (n=17)	165 (n=23)	124 (n=13)	120 (n=8)	68 (n=23)	59 (n=19)	123 (n=103)
2005	179 (n=25)	160 (n=20)	122 (n=18)	119 (n=13)	61 (n=21)	62 (n=6)	127 (n=103)
2006	186 (n=24)	160 (n=26)	123 (n=22)	112 (n=13)	61 (n=9)	66 (n=9)	135 (n=103)
2007	183 (n=16)	163 (n=19)	116 (n=15)	100 (n=6)	59 (n=11)	57 (n=4)	130 (n=71)
2008	177 (n=27)	178 (n=14)	121 (n=13)	109 (n=8)	59 (n=5)	68 (n=10)	139 (n=77)
2009*	194 (n=13)	165 (n=13)	123 (n=14)	125 (n=12)	69 (n=9)	62 (n=4)	136 (n=65)

* Vekter på 6 dyr er ikke tatt med grunnet kassering/avmagring/manglende vekt.

Vedlegg 3: Kjønnfordeling skutte dyr 1990-2009

År	1990	1991	1992	1993	1994	1995	1996	1997	1998	1999	2000	2001	2002	2003	2004	2005	2006	2007	2008	2009
Hannedyr	50	58	59	55	55	56	59	74	64	52	64	65	62	46	51	62	53	59	65	45
Hodyr	50	42	41	45	45	44	41	26	36	48	36	35	38	54	49	38	47	41	35	55

Vedlegg 4: Alder og kjønnfordeling skutte dyr 1990-2009 i prosent

År	1990	1991	1992	1993	1994	1995	1996	1997	1998	1999	2000	2001	2002	2003	2004	2005	2006	2007	2008	2009
Oksekalv	23	27	21	18	17	13	17	33	30	21	14	18	22	20	22	20	9	13	13	13
Kukalv	18	14	16	19	17	16	17	12	13	22	24	15	16	19	18	6	9	5	6	6
Okse 1,5 år	17	15	17	18	17	21	18	21	11	13	15	16	20	8	13	17	21	20	17	21
Ku 1,5 år	11	15	12	12	10	11	7	8	11	13	7	10	10	10	8	13	13	9	10	18
Eldre okse	11	16	22	18	20	21	24	20	22	17	35	30	19	18	17	24	23	25	35	21
Eldre ku	21	13	12	14	18	17	17	7	12	12	5	10	12	25	22	19	25	27	18	21

Vedlegg 5: Full oversikt over felte dyr innen Sollia Viltstellområde 2009

Elg						
Nr	Dato	Type	Vekt	Tagger	Alder	Kommentar
1	25.sep	1,5 års hunn	130		1,5	
2	26.sep	1,5 års hunn	141		1,5	
3	26.sep	Kalv hunn	68		0,5	
4	25.sep	Eldre hann	243	7	14,5	
5	26.sep	1,5 års hann	98		1,5	Går som kalv
6	26.sep	Kalv hunn	62		0,5	
7	26.sep	1,5 års hunn	131		1,5	
8	27.sep	1,5 års hunn	135		1,5	
9	27.sep	Eldre hann	242	16	10,5	
10	27.sep	Eldre hunn	198		6,5	
11	27.sep	Eldre hunn	151		2,5	
12	25.sep	Kalv hunn	62		0,5	
13	28.sep	Eldre hann	202	4	3,5	
14	28.sep	1,5 års hunn	135		1,5	
15	29.sep	1,5 års hann	120	2	1,5	
16	29.sep	Eldre hann	198	4	3,5	



17	29.sep	Kalv hann	63		0,5	
18	30.sep	1,5 års hann	113	2	1,5	
19	28.sep	1,5 års hann	134	2	1,5	
20	29.sep	Eldre hunn	156		4,5	
21	30.sep	Eldre hunn	146		2,5	
22	30.sep	1,5 års hann	142	2	1,5	
23	02.okt	1,5 års hunn	156		1,5	
24	03.okt	eldre hann	179	2	2,5	
25	02.okt	eldre hann	272	12	6,5	
26	02.okt	1,5 års hann	128	2	1,5	
27	02.okt	1,5 års hunn	102		1,5	
28	06.okt	Eldre hunn	142		-	
29	03.okt	Kalv hunn	56		0,5	
30	04.okt	1,5 års hunn	115		1,5	
31	05.okt	1,5 års hann	86	2	1,5	
32	09.okt	1,5 års hann	117	2	1,5	
33	09.okt	Eldre hunn	159,8		12,5	Avmagret
34	10.okt	Eldre hann	252	9	-	
35	10.okt	1,5 års hann	117	4	1,5	
36	11.okt	eldre hunn	163		-	
37	11.okt	1,5 års hunn	107		1,5	
38	10.okt	1,5 års hann	163	4	1,5	
39	10.okt	1,5 års hann	128	2	1,5	
40	13.okt	1,5 års hunn	122		1,5	
41	16.okt	Eldre hunn	175		3,5	
42	16.okt	Eldre hann	135	2	-	
43	17.okt	Eldre hann	135	4	2,5	
44	17.okt	1,5 års hann	128	2	1,5	
45	17.okt	Kalv hann	76		0,5	Kassert av Åsta
46	18.okt	Kalv hann	82		0,5	
47	24.okt	Eldre hann	147	2	-	
48	24.okt	Kalv hann	55		0,5	
49	24.okt	Eldre hunn	165		3,5	
50	24.okt	1,5 års hunn	95		1,5	
51	31.okt	kalv hann	72		0,5	
52	06.nov	Eldre hunn			-	Avmagret
53	07.nov	Kalv hann	58		0,5	
54	07.nov	1,5 års hann	125	4	1,5	
55	07.nov	Kalv hann	72		0,5	
56	08.nov	1,5 års hunn	125		1,5	
57	09.nov	Eldre hunn	161		19,5	
58	09.nov	1,5 års hann	117	2	1,5	Verk i bogen, bogen kassert
59	12.nov	1,5 års hann	119	2	1,5	
60	15.nov	Eldre hunn	184		3,5	
61	14.nov	Eldre hunn	140		-	
62	15.nov	Eldre hann	182	8	3,5	Kassert av Åsta
63	20.nov	Kalv hann	66		0,5	
64	19.nov	Eldre hann	218		10,5	Felt gevir
65	22.nov	Kalv hann	76		0,5	
66	28.nov	Eldre hann	125	3	2,5	Byll i pungen
67	13.des	Eldre hunn	173		-	
68	11.des	Eldre hann	178	11	4,5	



69	13.des	Eldre hann	147		-	Felt gevir, gammel bruddskade, avmagret
70	27.nov	Eldre hunn	194		-	
71	19.des	1,5 års hunn	145		1,5	
Hjort						
1	26.sep	Eldre bukk	66	2	1,5	